

MANUAL DE USO DO ORCANA

versión 0.0.9beta | 2024-02-05

Introdución

Orcana pretende ser unha aplicación para a realización de resultados de natación en piscina.

Trátase dunha aplicación multiplataforma, está programado en GNU/Linux (Ubuntu 20.04) e probado e compilado en Windows 10.

Captura coa versión GNU/Linux executándose en Ubuntu 20.04.



Instalación

Para a versión Windows basta con descomprimir o arquivo descargado.

É importante que se descomprima, non basta con abrir o ficheiro comprimido, ten que executarse nun cartafol que non estea comprimido, xa que de non ser así non funcionará.

Tamén se fornece unha versión GNU/Linux para quen teña dito sistema operativo.

Tamén pode executarse desde o código fonte, esta versión é multiplataforma, debería funcionar incluso para os usuarios de Mac.

Cuestións importantes a ter en conta

O cartafol **onde está a base de datos** seleccionada enténdese como **o cartafol do campionato**.

No cartafol do campionato é onde de xeito predeterminado Orcana garda os informes e ficheiros que a aplicación xerará.

Inicio e cargado da base de datos

Windows

Abrir a aplicación pulsando en «orcana.exe».

Seleccionar a base de datos, esta é un ficheiro do tipo sqlite (.sqlite).

GNU/Linux

O ficheiro a executar é orcana.sh

Inicio desde o código fonte

Para esta opción será preciso ter instalado python a e executar orcana.py

Nota: cando se pecha a aplicación, esta lembra a última base de datos aberta.

Xeración de series e informes

Modo rápido

Este modo prepara de xeito automático a competición a modo contra o reloxo, os pasos a seguir son:

Se a competición é por puntos primeiro hase establecer a puntuación que corresponde a cada categoría (botón Categorías), logo:

Premer no botón Propiedades.

Premer no botón «Xerar o campionato».

Premer no botón «Informe de inscricións», isto xerará os informes de inscricións e participación.

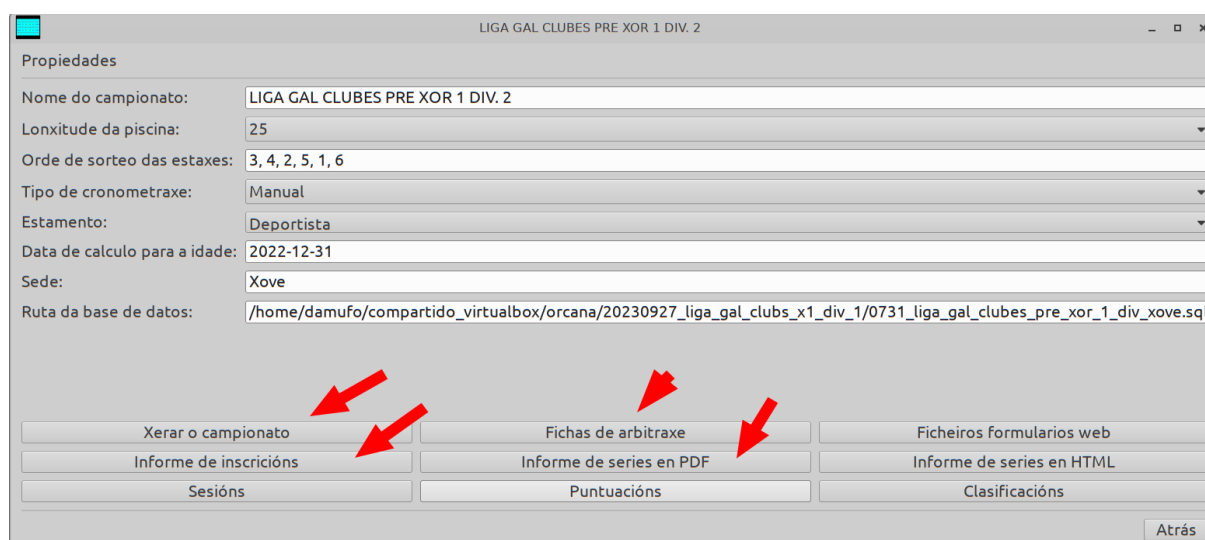
Premer no botón «Fichas de arbitraje», seleccionar a orde e pulsar o botón xerar as fichas arbitrais.

Premer no botón «Informe de series en PDF», isto xerará as series.

Olo! se se volve pulsar o botón Xerar campionato as series moi probablemente cambiarán polo que hai que ter coidado con esta acción.

Unha vez xerados os pasos anteriores xa estaría preparada a competición.

Lembra! todos os informes son gardados no mesmo cartafol onde está a base de datos seleccionada.



Sesións

Neste apartado establécense as distintas sesións da competición.

Cada sesión componse dunha data e unha hora de comezo.

Categorías

Neste apartado están as categorías dispoñibles.

A cada categoría pode establecérselle a puntuación que se vai usar para poñerlle os puntos.

LIGA GAL CLUBES PRE XOR 1 DIV. 2

Categorías

Código	Sexo	Nome	Desde idade	Ate idade	Puntuación	Amosar no informe
ABSO	F	ABSO F	12	98	XERAL	✓
ABSO	M	ABSO M	14	98	XERAL	✓
ABSO	X	ABSO X	1	98	XERAL	

Persoas

Formulario coa listaxe de persoas dadas de alta na competición.

No panel inferior amósanse as inscricións da persoa seleccionada.

Desde aquí pódese engadir, modificar e eliminar tanto persoas como inscricións das mesmas.

LIGA GAL CLUBES PRE XOR 1 DIV. 2

Persoas

Apelidos	Nome	Sexo	Ano	ID de entidade	Nome de entida	ID de licenza	Inscricións I.	Res. ind.	Inscricións R.	Res. rem.
ABELLEIRA GÓMEZ	MIQUEL A.	M	2006	P1106	SDBOIRO	1144471	2	2	0	0
AGUSTI LOPEZ	ERIN	F	2008	00622	CNXOVE	1173198	1	1	0	0
ALONSO GONZALEZ	SABELA	F	2004	01424	CNMOS	1143768	1	1	0	0
ALONSO VIDAL	TEO	M	2007	00765	RBAIXAS	1140925	0	0	0	0
ALVAREZ LAGO	RODRIGO	M	2000	01424	CNMOS	1040945	1	1	0	0
ALVAREZ PAZOS	MARIA	F	2007	00765	RBAIXAS	1144197	2	2	0	0
ANEIROS DOPICO	LAURA	F	2000	00146	CMARINA	1038068	1	1	0	0
ARDAO GRANDAL	DANIEL	M	2002	00146	CMARINA	1040450	2	2	0	0
ARIAS FRANCO	ODEI	M	2006	00837	MOLEMOS	1079004	1	1	0	0
ARIAS PACHECO	ELENA	F	2006	00837	MOLEMOS	1079010	2	2	0	0
BALADO PENA	CELTIA	F	2007	00146	CMARINA	1078709	2	2	0	0
BALADO PENA	IAGO	M	2008	00146	CMARINA	1078710	2	2	0	0
BALLESTER IBAÑEZ	EDGAR	M	1991	00837	MOLEMOS	1204916	1	1	0	0
BARRO ALVAREZ	BERTA	F	2009	00622	CNXOVE	1144526	0	0	0	0
BARRO ALVAREZ	EMILIA	F	2006	00622	CNXOVE	1076366	2	2	0	0
BARROS DOMINGUEZ	SAMUEL	M	2006	01424	CNMOS	1144408	0	0	0	0
BELTRAN FREIRIA	OSKAR	M	2004	01424	CNMOS	1143774	1	1	0	0
BEN CILLERO	SABELA	F	1992	00622	CNXOVE	1041452	2	2	0	0
BLANCO ROUCO	CARMEN	F	2006	00765	RBAIXAS	1143498	2	2	0	0
BRIÓN SAMPEDRO	CARLOS	M	1997	P1106	SDBOIRO	1107799	1	1	0	0
BUJAN ROUCO	ENMA	F	2007	00622	CNXOVE	1143765	2	2	0	0
CARBALLO OTERO	CESAR	M	2003	01424	CNMOS	1127417	1	1	0	0
CAROU VIDEA	MARCOS	M	1991	P1106	SDBOIRO	1144179	1	1	0	0
CARRASCO DE CASTRO	MARINA	F	2010	00146	CMARINA	1143169	1	1	0	0
CARRASCO DE CASTRO	PAULA	F	2005	00146	CMARINA	1140827	1	1	0	0
CASTRO DE LA FUENTE	ALLA	F	2008	00837	MOLEMOS	1143449	1	1	0	0
CASTRO DE LA FUENTE	UXIA	F	2003	00837	MOLEMOS	1079226	1	1	0	0
CASTRO GARCIA	PEDRO	M	2002	01424	CNMOS	1077366	1	1	0	0

Eliminar Modificar Engadir

Proba	Marca	Piscina	Crono	Ponderada	Data	Sede	Marcas	Serie	Estaxe
4. 400 m Libre Masculino	4:43.38	50	E	4:36.49		ROSARIO DUEÑAS	PC	2	1
10. 200 m Costas Masculino	59:00.00	25	M	59:00.00			PC	1	1

Eliminar Modificar Engadir

Importar Atrás

Fases

Aquí van as fases das distintas probas do campionato.

Proba	Estaxes da piscina	Progresión	Sesión	Categorías	Oficial	Series
1. 4x50 m Estilos Feminino	6	TIM	2022-11-05 17:00	ABSO_F (PUNC)		2
2. 4x50 m Estilos Masculino	6	TIM	2022-11-05 17:00	ABSO_M (PUNC)		2
3. 400 m Libre Feminino	6	TIM	2022-11-05 17:00	ABSO_F (PUNC)		2
4. 400 m Libre Masculino	6	TIM	2022-11-05 17:00	ABSO_M (PUNC)		2
5. 100 m Braza Feminino	6	TIM	2022-11-05 17:00	ABSO_F (PUNC)		2
6. 100 m Braza Masculino	6	TIM	2022-11-05 17:00	ABSO_M (PUNC)		2
7. 100 m Bolboreta Feminino	6	TIM	2022-11-05 17:00	ABSO_F (PUNC)		2
8. 100 m Bolboreta Masculino	6	TIM	2022-11-05 17:00	ABSO_M (PUNC)		2
9. 200 m Costas Feminino	6	TIM	2022-11-05 17:00	ABSO_F (PUNC)		2
10. 200 m Costas Masculino	6	TIM	2022-11-05 17:00	ABSO_M (PUNC)		2
11. 200 m Estilos Feminino	6	TIM	2022-11-05 17:00	ABSO_F (PUNC)		2
12. 200 m Estilos Masculino	6	TIM	2022-11-05 17:00	ABSO_M (PUNC)		2
13. 100 m Libre Feminino	6	TIM	2022-11-05 17:00	ABSO_F (PUNC)		2
14. 50 m Libre Masculino	6	TIM	2022-11-05 17:00	ABSO_M (PUNC)		2
15. 4x200 m Libre Feminino	6	TIM	2022-11-05 17:00	ABSO_F (PUNC)		2
16. 4x100 m Libre Masculino	6	TIM	2022-11-05 17:00	ABSO_M (PUNC)		2

Nas fases establécense os seguinte campos:

- progresión: [TIM: contra o reloxo|PRE: preliminar|SEM: semifinal|FIN: final|FHT: series rápidas]

- orde das estaxes para os sorteos: exemplo «3, 4, 2, 5, 1, 6»

- sesión: sesión á que pertence

- número de persoas que clasifican á seguinte fase no caso de habela

Fase a engadir/modificar

Fase

Proba:

1. 4x50 m Estilos Feminino

Orde de sorteo das estaxes:

3, 4, 2, 5, 1, 6

Progresión:

TIM

Sesión:

2022-11-05 17:00

N. da seguinte fase:

0

Cancelar

Aceptar

Inscricións

As inscricións pertencen ás fases.

N.	Nome	Sexo	Comp. rem.	Categoría	Clube	Marca	Piscina	Crono	Ponderada	Data	Sede	Marcas	Serie	Estaxe
1	CNMOS 01	F		ABSO F	CNMOS	2:06.45	25	M	2:06.45			PC	2	3
2	RBAIXAS 01	F		ABSO F	RBAIXAS	2:10.35	50	E	2:08.06	2022-07-01	ROSARIO DUE...	PC	2	4
3	RBAIXAS 02	F		ABSO F	RBAIXAS	2:08.31	25	M	2:08.31	2022-05-07	CARBALLO CA...	PC	2	2
4	CNMOS 02	F		ABSO F	CNMOS	2:09.94	25	E	2:09.75	2021-12-28	FLUVIAL	PC	2	5
5	MOLEMOS 01	F		ABSO F	MOLEMOS	2:12.06	25	M	2:12.06			PC	2	1
6	SDBOIRO 01	F		ABSO F	SDBOIRO	2:12.74	25	M	2:12.74	2022-06-05	A FIEITEIRA	PC	2	6
7	CMARINA 01	F		ABSO F	CMARINA	2:13.55	25	M	2:13.55	2022-05-07	J. GÓMEZ NOYA	PC	1	3
8	SDBOIRO 02	F		ABSO F	SDBOIRO	2:17.79	25	M	2:17.79	2021-11-13	A FIEITEIRA	PC	1	4
9	MOLEMOS 02	F		ABSO F	MOLEMOS	2:18.09	25	M	2:18.09	2022-06-05	A FIEITEIRA	PC	1	2
10	CNXOVE 01	F		ABSO F	CNXOVE	2:19.34	25	M	2:19.34	2021-11-06	J. GÓMEZ NOYA	PC	1	5
11	CMARINA 02	F		ABSO F	CMARINA	2:20.65	25	M	2:20.65	2021-11-06	J. GÓMEZ NOYA	PC	1	1
12	CNXOVE 02	F		ABSO F	CNXOVE	2:24.10	25	M	2:24.10	2022-05-07	J. GÓMEZ NOYA	PC	1	6

Import

Crear sorteo

Eliminar Sorteo

Series

Composición

Eliminar

Modificar

Engadir

Atrás

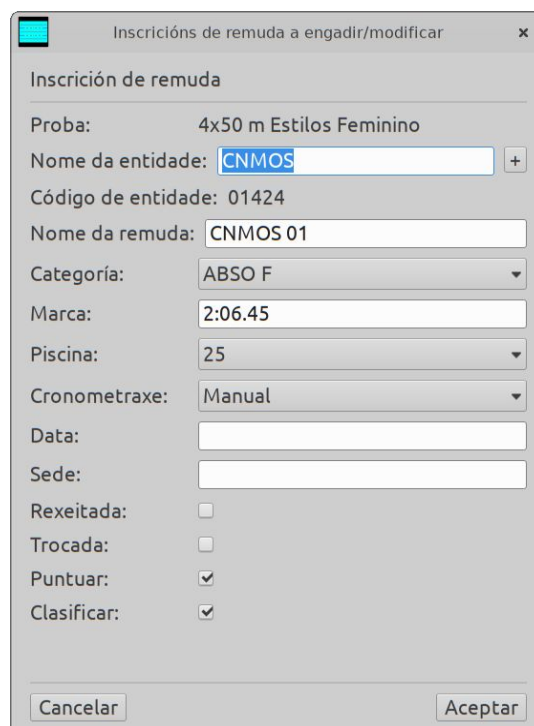
As inscricións teñen os parámetros tipo si/non:

- **Rexeitada:** no caso de ser unha inscrición rexeitada.
- **Trocada:** se a inscrición con resultado foi substituída por outra (persoa ou remuda) despois de terse feito o sorteo.
- **Puntuar:** se puntúa ou non.
- **Clasificar:** se se clasifica nos resultados ou non (se non é o mesmo que fora de concurso).

As inscricións en estado «rexetada» e «intercambiada» non se teñen en conta para os sorteos.

Nota: engadir inscricións unha vez a fase está sorteada non terá efecto no sorteo actual, máis se se fai de novo o sorteo teranse en conta todas as inscricións que consten até o momento.

Nas probas de remudas, premendo o botón compoñentes, poden engadirse e modificarse os remudistas da remuda.



Series

Introdución de resultados

A introdución de resultados faise desde o formulario das series ó que se accede desde o formulario principal (pantalla de acceso).

LIGA GAL CLUBES PRE XOR 1 DIV. 2											
Series											
N.	Proba	Progresión	Serie	Oficial	Hora de saída						
1	1. 4x50 m Estilos Feminino	TIM	1	✓	17:00						
2	1. 4x50 m Estilos Feminino	TIM	2	✓	17:00						
3	2. 4x50 m Estilos Masculino	TIM	1		17:00						
4	2. 4x50 m Estilos Masculino	TIM	2		17:00						
5	3. 400 m Libre Feminino	TIM	1		17:00						
6	3. 400 m Libre Feminino	TIM	2		17:00						
7	4. 400 m Libre Masculino	TIM	1		17:00						
8	4. 400 m Libre Masculino	TIM	2		17:00						
9	5. 100 m Braza Feminino	TIM	1		17:00						
10	5. 100 m Braza Feminino	TIM	2		17:00						
11	6. 100 m Braza Masculino	TIM	1		17:00						

Orde de chegada: 1 2 3 4 5 6											
Nome completo	Entidade	Categoría	omp. rem	Marca	Pos.	Incidencia	I. S.	50	100	150	200
1 CMARINA 02	CMARINA	ABSO		2:01.00	1						2:01.00
2 MOLEMOS 02	MOLEMOS	ABSO		2:02.00	2						2:02.00
3 CMARINA 01	CMARINA	ABSO		2:03.00	3						2:03.00
4 SDBOIRO 02	SDBOIRO	ABSO		2:04.00	4						2:04.00
5 CNXOVE 01	CNXOVE	ABSO		2:05.00	5						2:05.00
6 CNXOVE 02	CNXOVE	ABSO		2:06.00	6						2:06.00

Unha vez inserido o resultado, premendo a tecla intro moverá o cursor á seguinte casa a cubrir.

Posición de chegada, Orcana establece a posición a medida que se van inserindo os tempos finais, iso faino no campo Pos. Dito campo pode modificarse premendo sobre el e establecendo manualmente a posición por exemplo, no caso de que dous participantes fixeran o mesmo tempo pode indicarse a posición de chegada

establecido arbitrariamente.

Informes

Unha vez a última serie é oficial, premendo no botón «Inf. res.» xera un informe cos resultados proba.

Nota: tamén se pode usar o botón do formulario principal chamado «Informe de resultados», para xerar un único informe con todos os resultados.

Premendo no botón «Inf. clas.» xera o informe coas clasificacións.

Premendo no botón «Res. fase» amosa unha lista cos resultados da fase. Nesta lista amosa a puntuación e no caso de ser unha fase non final se clasifica ou non á seguinte fase.

LIGA GAL CLUBES PRE XOR 1 DIV. 2

Fase categoría resultados

Fase: 1.- 4x50 m Estilos Feminino (TIM)

Fase categoría: ABSO F

N.	Nome	Sex	Membros	Categoría	Clube	Marca	Serie	Estaxe	Puntos	Clas
1	CMARINA 02	F		ABSO F	CMARINA	2:01.00	1	1	30.0	
2	MOLEMOS 02	F		ABSO F	MOLEMOS	2:02.00	1	2	24.0	
3	CMARINA 01	F		ABSO F	CMARINA	2:03.00	1	3	20.0	
4	SDBOIRO 02	F		ABSO F	SDBOIRO	2:04.00	1	4	18.0	
5	CNXOVE 01	F		ABSO F	CNXOVE	2:05.00	1	5	16.0	
6	CNXOVE 02	F		ABSO F	CNXOVE	2:06.00	1	6	14.0	
7	MOLEMOS 01	F		ABSO F	MOLEMOS	2:07.00	2	1	12.0	
8	RBAIXAS 02	F		ABSO F	RBAIXAS	2:08.00	2	2	10.0	
9	CNMOS 01	F		ABSO F	CNMOS	2:09.00	2	3	8.0	
10	RBAIXAS 01	F		ABSO F	RBAIXAS	2:10.00	2	4	6.0	
11	CNMOS 02	F		ABSO F	CNMOS	2:12.00	2	5	4.0	
12	SDBOIRO 01	F		ABSO F	SDBOIRO	2:13.00	2	6	2.0	

Incidencias

No botón das incidencias aparecen os seguintes códigos:

DES - Descualificación

DNI - Nado irregular

DSA - Saída anticipada

RET - Retiramento

DVI - Viraxe irregular

DPA - Posta anticipada

BAI - Baixa

DSI - Saída irregular

>15 Inmersión de máis de 15 m.

NPR - Non presentación

DCI - Chegada irregular

Cambios nas estaxes

Poden realizarse modificacións nas distintas estaxes das series como engadir, trocar e borrar inscricións, ditas modificacións fanse seleccionando unha estaxe e pulsando o botón «Cambiar».

Cando se fai un troco por unha persoa que non estaba inscrita, bórrase o resultado e a inscrición e marcada como «trocada».

Cando se borra a participación dunha estaxe, bórrase o resultado, e a inscrición é marcada como «rexeitada».

Cando se fai un intercambio de estaxes, non marca nin desmarca nada.

Cando se engade unha participación a unha estaxe, dunha inscrición existente, que estea «rexeitada» ou «trocada» deixa de estalo. Se a inscrición non existise esta é engadida.

Se se engade a participación dunha proba de remudas e a remuda a engadir coincide en club e categoría

cunha que non teña resultado pero estea inscrita, pregúntase se se quere recuperar, e en caso afirmativo, engádeselle o resultado en dita estaxe. Se estivera «rexeita» ou «trocada» deixa de estalo.

Operativa completa dos cambios nas estaxes:

Ó engadir/cambiar un participante nunha pista,
se é individual

se a persoa xa está nas inscricións e ten resultado
pregunta se quere movelo á pista actual

En caso afirmativo

Se non hai xa un resultado na pista actual
Móveo á pista actual

Se hai xa un resultado na pista actual

Pregunta se quere intercambialas serie e pista

En caso afirmativo

Intercambia

En caso negativo

Borra o resultado da pista actual (deixa a inscrición)

A inscrición márcase como intercambiada

Move o resultado atopado á estaxe actual

En caso negativo

Non fai nada

Se está nas inscricións e non ten resultado

Pregunta se quere engadirlle o resultado na estaxe actual

En caso afirmativo

Se non hai xa un resultado

Engade o resultado

Se hai un resultado

Intercambia a situación,

O resultado da pista actual é borrado

A inscrición do resultado retirado é marcada como intercambiada

Á inscrición atopada engádeselle o resultado

na estaxe e serie actual

Pon os campos rexeitada e intercambiada a falso

En caso negativo

Non fai nada

Se non ten inscrición nin resultado

Engádesse unha nova inscrición co correspondente resultado

Se é remuda

Se a remuda xa está nas inscricións e ten resultado

(determinase coa entidade, categoría e nome da remuda)

Pregunta se quere movela á pista actual

En caso afirmativo

Se non hai xa un resultado na pista actual

Móvea á pista actual

Se hai xa un resultado na pista actual

Pregunta se quere intercambiar (serie e pista)

En caso afirmativo

Intercambia

En caso negativo

Borra o resultado da pista actual (deixa a inscrición)

a inscrición márcase como intercambiada

move o resultado atopado á pista actual

En caso negativo

Non fai nada

Se está nas inscricións e non ten resultado

Pregunta se quere engadirlle o resultado na pista actual

En caso afirmativo

Se non hai xa un resultado

engádeo

Se hai un resultado

Intercambia a situación

O resultado da pista actual é borrado

A inscrición do resultado retirado é marcada como intercambiada

Á inscrición atopada engádeselle o resultado

na estaxe e serie actual

Pon os campos rexeitada e intercambiada a falso

En caso negativo

Non fai nada

Se non ten inscrición nin resultado

Engádesse unha nova inscrición co correspondente resultado

Abrir composición de remudas desde a estaxe

Se se fai desde as series pode facerse seleccionando a estaxe e pulsando o botón «Composición» e tamén facendo dobre clic sobre os 4 primeiros campos.

Abrir a composición de remudas desde as inscricións

Para engadilas desde as inscricións, basta con seleccionar a inscrición e pulsar no botón de «Composición».

Introdución de membros de remudas

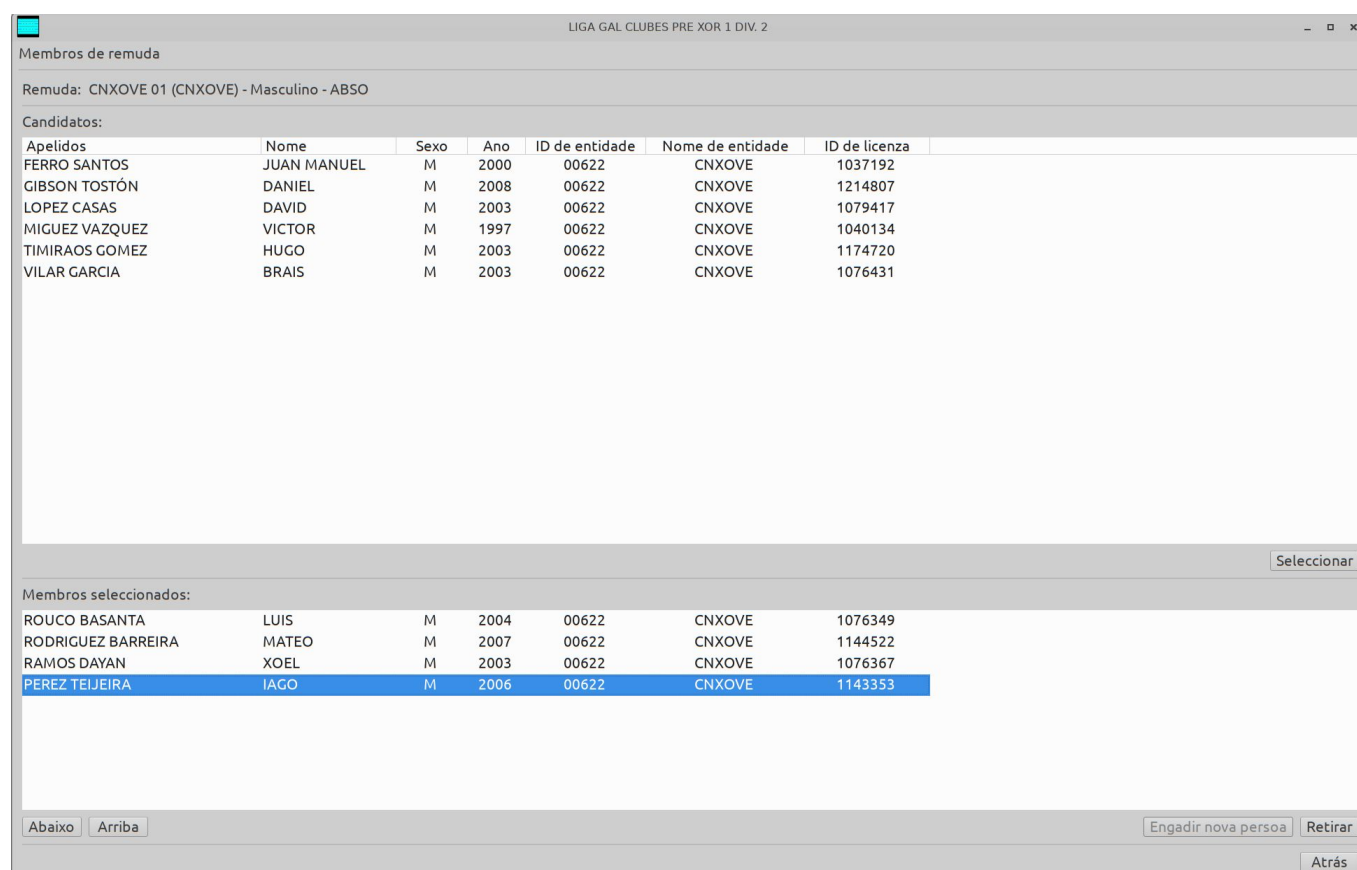
A composición de remudas pode engadirse desde as inscricións ou desde as series.

Para engadir membros desde as series pode facerse seleccionando a estaxe e pulsando o botón «Membros» ou facendo dobre clic sobre a estaxe en calquera das catro primeiras casas (Nome completo, Entidade, Categoría, Membros).

Nota: no caso de ter que sortear novamente, os membros das remudas non se perden.

Pode establecerse o número máximo de participación en remudas por participante, o valor baleiro significa que pode participar en todas as remudas.

Nota: unha vez un participante é seleccionado para unha remuda nunha fase, dito participante é esluído da lista, **tamén se exclúe no caso de ter a participación máxima en remudas.**



Apellidos	Nome	Sexo	Ano	ID de entidade	Nome de entidade	ID de licenza
FERRO SANTOS	JUAN MANUEL	M	2000	00622	CNXOVE	1037192
GIBSON TOSTÓN	DANIEL	M	2008	00622	CNXOVE	1214807
LOPEZ CASAS	DAVID	M	2003	00622	CNXOVE	1079417
MIGUEZ VAZQUEZ	VICTOR	M	1997	00622	CNXOVE	1040134
TIMIRAOS GOMEZ	HUGO	M	2003	00622	CNXOVE	1174720
VILAR GARCIA	BRAIS	M	2003	00622	CNXOVE	1076431

Apellidos	Nome	Sexo	Ano	ID de entidade	Nome de entidade	ID de licenza
ROUCO BASANTA	LUIS	M	2004	00622	CNXOVE	1076349
RODRIGUEZ BARREIRA	MATEO	M	2007	00622	CNXOVE	1144522
RAMOS DAYAN	XOEL	M	2003	00622	CNXOVE	1076367
PEREZ TEIJEIRA	IAGO	M	2006	00622	CNXOVE	1143353

Puntuacións

O acceso á configuración das puntuacións faise desde as propiedades do campionato.

Poden establecerse as distintas puntuacións, as cales se poderán seleccionar para asignar ás categorías.

LIGA GAL CLUBES PRE XOR 1 DIV. 2				
Puntuacións				
Nome	P. Ind.	P. Rel.	Puntuar por entidade ind.	Puntuar por entidade rel.
XERAL	15, 12, 10, 9, 8, 7, 6, 5, 4, 3, 2, 1	30, 24, 20, 18, 16, 14, 12, 10, 8, 6, 4, 2	2	2

Se a fase e categoría son mixtas os resultados téñense en conta como mixtos, puntúanse sen ter en conta o sexo de dita categoría.

Se a fase é mixta pero as categorías son por sexos, puntúa cada sexo na súa categoría

Clasificacións

O acceso á configuración das clasificacións faise desde as propiedades do campionato.

Serán sumatorios dunha ou varias categorías seleccionadas para dita clasificación.

Cando unha clasificación teña un sexo seleccionado, só puntuarán resultados de dito sexo.

Se non se selecciona ningunha categoría, sumará os puntos de todas as categorías.

Se se selecciona un sexo (masculino ou feminino) e unha categoría de remuda mixta, só terá en conta a metade dos puntos das remudas mixtas.

No exemplo de configuración de clasificacións, os puntos das remudas mixtas van a metade para a clasificación feminina e a outra metade para a clasificación masculina.

LIGA GA		
Clasificacións		
Nome	Sexo	Categorías
TOTAL		ABSO_F, ABSO_M, ABSO_X
FEMININA	F	ABSO_F, ABSO_X
MASCULINA	M	ABSO_M, ABSO_X

No seguinte exemplo sumará á clasificación masculina a metade dos puntos das probas de remudas mixtas

Clasificacións engadir modificar

Clasificación

Nome:

Masculina

Sexo*:

Masculino

Categorías:

☐ ABSO F
☒ ABSO M
☒ ABSO X

*Se se deixa en branco, sumaranse todas as categorías

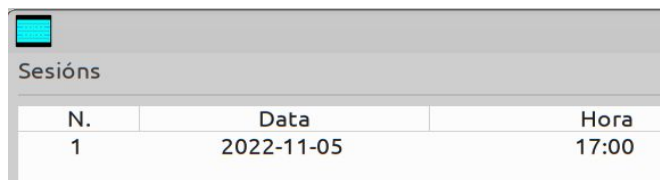
Cancelar

Aceptar

Sesións

O acceso á configuración das sesións faise desde as propiedades do campionato.

Neste apartado pódense engadir, modificar e borrar as distintas sesións que se asignarán ás distintas fases.



N.	Data	Hora
1	2022-11-05	17:00

Parámetros

De seguido preséntase a listaxe dos distintos parámetros:

- nome do campionato: nome do campionato
- lonxitude da piscina: [25 | 50]
- tipo de cronometraxe: [manual | electrónico]
- ordenación das estaxes: secuencia de estaxes coa ordenación, ex. «3, 4, 2, 5, 1, 6»
- data de cálculo de idade: AAAA/MM/DD
- sede: nome da instalación onde se produce a competición
- ruta da base de datos: ruta completa da base de datos que está aberta
- imprimir inscricións intercambiadas: se si, imprime como baixas as inscricións dos que foron trocados (exchanged=true), como baixas.

Nota: o cálculo do número de estaxes obtense das estaxes propostas para a ordenación das estaxes.

Exportación de resultados

Finalizada a entrada de todos os resultados prémese no botón Ex. Resultados. O ficheiro xerado é un CSV.

Configuración de imaxes (logotipos) nos informes

As imaxes van dentro do cartafol images que está dentro do xesde.

Antes de modificar as imaxes orixinais, recoméndase facer unha copia de seguranza do cartafol images.

Poden especificarse tres imaxes diferentes nos informes:

- Arriba á esquerda: logo_left.png (150x94 píxeles)
- Arriba á dereita: logo_right.png (150x94 píxeles)
- Abaixo no pe: logo_foot.png (1072x120 píxeles)

As imaxes de arriba, tanto á da esquerda como a da dereita son do mesmo tamaño.

A imaxe do pe vai de lado a lado.

Para establecer unhas imaxes personalizadas basta abrir os ficheiros que veñen de xeito predeterminado e

engadir as imaxes desexadas, logo hase **gardar as imaxes co mesmo tamaño e mesmo formato**.

ATENCIÓN! É moi importante que as imaxes teñan o mesmo formato (.png) e tamaño para que saian correctamente nos informes.

Campionatos con clasificacións e series aparte

Nota: esta parte está pendente de facer en todo caso aquí vai a idea do planeado a facer.

Cando un unha serie vai aparte (serie rápida), crease unha segunda fase do tipo serie rápida e a as series que se desexen móvense a dita fase.

Do mesmo xeito para as clasificacións, unha fase PRE ou SEM poderá ter subfases.